



**Curso Sistema de Gestión Administrativa de
la Enseñanza
(SGAE) / Etapa 5 - 2017**

AUTGESTIÓN

Orientadores:

Valentina Araújo
Gimena Gasco
Maikol Miñan
Evangelina Yarza

INDICE

1- CONSULTAR PLAN DE ESTUDIO.....	1
2- CONSULTAR SISTEMA DE PREVIATURAS.....	7
3- CONSULTAR DE QUÉ ES PREVIA.....	13
4- DATOS PERSONALES.....	18
5- CONSULTAR SANCIONES.....	21
6- ESCOLARIDAD VERIFICABLE.....	23
7- VERIFICAR ESCOLARIDAD.....	28

1 - CONSULTAR PLAN DE ESTUDIO

Permite consultar los datos y composición de un plan. Se accede a la funcionalidad entrando a Menú > Planes de estudio/Previas.

Se puede acceder a la funcionalidad sin estar previamente logueado en el sistema como estudiante. Si el estudiante está logueado al acceder a la funcionalidad sólo le va a listar las Áreas, Servicios y Carreras donde tenga inscripción.

Se mostrarán todas las Áreas, debe seleccionar el Área al que pertenece el Servicio o Facultad, y luego seleccionarlo.



Figura 1

Se listan todas las Carreras, Ciclos y CIOS que el Servicio seleccionado contenga, de ellos se mostrará el Nombre y Tipo (Grado, Posgrado o Preuniversitaria). Permite filtrar por nombre y Tipo.



Figura 2

El usuario debe desplegar la pestaña de la que quiere consultar el plan. Para cada uno se muestran todos los planes que tenga cargados, y de ellos se muestran los siguientes datos:

- Año,
- Denominación de la carrera,
- si está Vigente el plan: Si o No,
- Composición.

menú

ayuda

SGAE

UdelaR

cuenta

UNIVERSIDAD DE LA REPÚBLICA - SISTEMA DE GESTIÓN ADMINISTRATIVA DE LA ENSEÑANZA

Planes de estudio - CENURLN

Carreras

	Nombre	Tipo		
		Grado	Posgr.	Preuniv.
▶	ABOGACIA	Grado		
▼	ARCHIVOLOGIA	Grado		
Planes				
Año	Denominación carrera	Vigente	Composición	
2012	LICENCIATURA EN ARCHIVOLOGIA	Si		
1987	ARCHIVOLOGIA	No		
1983	ARCHIVOLOGIA	No		
▶	ASISTENTE EN ODONTOLOGIA	Grado		
▶	BIBLIOTECOLOGIA	Grado		
▶	BIOQUIMICO CLINICO	Grado		
▶	CARRERA CICLO COMPARTIDO	Grado		
▶	CARRERA PARA CICLO COMPARTIDO	Grado		
▶	CICLO INICIAL DE MATEMATICA	Grado		
▶	CURSO DE GUARDAVIDAS	Preuniversitaria		
▶	DIPLOMATURA EN MUSICA	Grado		
▶	DOCTOR EN CIENCIAS VETERINARIAS	Grado		
▶	ESCALONADA DE ENFERMERIA	Grado		
▶	HIGIENISTA EN ODONTOLOGIA	Grado		

Figura 3

Para ver la composición del plan deberá seleccionar el ícono “Ver más datos” que lo llevará a otra pantalla donde se visualizarán sus Datos básicos.

Si se selecciona una Carrera o CIO se visualizarán los siguientes Datos básicos:

- Tipo de plan (si es por créditos, materias o ciclos)
- Si está Vigente: Si o No
- Duración del mismo (en meses)
- Créditos mínimos (en caso de ser un plan por créditos)
- Total de U.C.B (para planes por materias)

Plan 2012 - LICENCIATURA EN ARCHIVOLOGIA

Datos básicos

Tipo plan	Vigente	Duración	Créditos mínimos
Plan por créditos	Si	60 meses	360

Sistema de previatoras

Composición

- Grupos
 - ▶ 2055 - CICLO INICIAL - min: 25 créditos
 - ▶ 3726 - CICLO INTERMEDIO - min: 180 créditos
 - ▶ 3727 - CICLO DE GRADUACIÓN - min: 100 créditos

Títulos/Certificados

- Título total
 - LICENCIADO EN ARCHIVOLOGIA

Volver

Figura 4

Luego se mostrarán dos cuadros con información correspondiente a la Composición y a los Títulos/Certificados de la carrera/plan.

Si el usuario selecciona un Ciclo compartido, mostrará los siguientes datos:

- Código.
- Nombre.
- Planes que contienen el ciclo, de los cuales se mostrará Código y Nombre de la carrera.

Ciclo CICLO INICIAL

Datos básicos

Código	Nombre	Planes que contienen el ciclo
265	CICLO INICIAL	2009 - CIENCIA POLITICA 2009 - DESARROLLO 2009 - LICENCIATURA EN CIENCIAS SOCIALES 2009 - LICENCIATURA EN SOCIOLOGIA 2009 - LICENCIATURA EN TRABAJO SOCIAL

Sistema de previaturas

▼ Composición
 ▼ Ciclos

▶

○

265 - CICLO INICIAL (Ciclo por créditos) - min: 0 créditos

Volver

Figura 5

Además, se mostrará un cuadro con la Composición del mismo.

Cuadro Composición:

Si bien se visualiza como Composición del plan, lo que se muestra es la información de la *definición de escolaridad*.

Se muestran los Grupos del plan. De cada uno se muestra el Código, Nombre y los créditos mínimos o U.C.B mínimas, dependiendo si el plan es Por créditos o Por materias, por ejemplo “2055 – CICLO INICIAL – min: 25 créditos”.

Dentro de ellos, se muestran las Unidades curriculares básicas (U.C.B) que lo componen, mostrando de cada una el Código – Nombre – Créditos que aporta al plan.

Plan 2012 - LICENCIATURA EN ARCHIVOLOGIA

Datos básicos

Tipo plan	Vigente	Duración	Créditos mínimos
Plan por créditos	SI	60 meses	360

Composición

- Grupos
 - 2055 - CICLO INICIAL - min: 25 créditos
 - Grupos
 - 4527 - FUND. TEORICO-CONCEPTUALES - min: 0 créditos
 - Unidades curriculares básicas
 - L20 - INTRODUCCION A LA EPISTEMOLOGIA - créditos: 8
 - L12 - HISTORIA DE LOS DOCUMENTOS - créditos: 8
 - B101 - HISTORIA DE LOS DOCUMENTOS - créditos: 8
 - A102 - INT A LA ARCHIVOLOGIA Y CS DE LA INF - créditos: 9
 - 103 - INTRODUCCION A LA EPISTEMOLOGIA - créditos: 8
 - 104 - INTRODUCCION A LAS CIENCIAS SOCIALES - créditos: 8
 - ▶ ○ 4317 - GESTION DOC. Y SIST. ARCHIV. - min: 0 créditos
 - ▶ ○ 5338 - DESCRIPCION, ANALISIS Y R.I. - min: 0 créditos
 - ▶ ○ 4049 - POL. PUBL., PLAN. Y GEST. U.I. - min: 0 créditos
 - ▶ ○ 4193 - INVESTIGACION C.I. - min: 0 créditos
 - ▶ ○ 5112 - DOC. DIGITAL Y APLICACION TIC - min: 0 créditos
 - ▶ ○ 4725 - DISCIPLINAS COMPLEMENTARIAS - min: 0 créditos
 - ▶ ○ 4115 - ACTIVIDADES INTEGRADORAS - min: 0 créditos
 - ▶ ○ 3726 - CICLO INTERMEDIO - min: 180 créditos
 - ▶ ○ 3727 - CICLO DE GRADUACIÓN - min: 100 créditos

Sistema de previaturas

Figura 6

Para el caso que la carrera/plan tenga más de una definición de escolaridad se visualizarán todas las que tenga debiendo seleccionar de cuál se quiere consultar la composición, como muestra la siguiente figura:

Plan 1987 - ARCHIVOLOGIA

Datos básicos

Tipo plan	Vigente	Duración	Total de U.C.B
Plan por materias	No	60 meses	---

Sistema de previaturas

Composiciones

	Descripción
<input checked="" type="radio"/>	PLAN 1987M93
<input type="radio"/>	PLAN 1987 SIN MODIFICACION

Composición

Grupos

- 3359 - PRIMER AÑO - min: 7 U.C.B
- 2507 - SEGUNDO AÑO - min: 6 U.C.B
- 2313 - TERCER AÑO - min: 7 U.C.B

Títulos/Certificados

Título total

- ARCHIVOLOGO

Volver

Figura 7

Cuadro Títulos/Certificados:

Se muestran los Títulos totales y parciales que el plan tenga configurado. Para ellos se hace mención si corresponde a Título Total o Parcial, y para cada uno se muestra el Nombre.

Títulos/Certificados

Título total

- ARCHIVOLOGO

Figura 8

2 - CONSULTAR SISTEMA DE PREVIATURAS

Permite consultar los sistemas de previatura de un plan y los datos de una previatura de un sistemas de previatura de plan o ciclo.

Se accede a la funcionalidad entrando a Menú > Planes de estudio/Previas, seleccionando el Servicio (Facultad) dentro del área donde se encuentre, y la Carrera/Plan que se desea consultar (ver Consultar plan).

Para ingresar a la funcionalidad no es necesario que el usuario esté logueado. Si el estudiante accede con su usuario, se listaran las Áreas, Servicio y Carreras para las cuales tiene inscripción.

menú ayuda SGAE UdelaR cuenta

UNIVERSIDAD DE LA REPÚBLICA - SISTEMA DE GESTIÓN ADMINISTRATIVA DE LA ENSEÑANZA

Plan 1988 - LICENCIATURA EN PSICOLOGIA

Datos básicos

Tipo plan	Vigente	Duración	Total de U.C.B
Plan por materias	No	60 meses	---

Sistema de previaturas

Composición

- Grupos
 - 3212 - PRIMER CICLO - min: 6 U.C.B
 - 3029 - SEGUNDO CICLO - min: 8 U.C.B
 - 2842 - TERCER CICLO - min: 7 U.C.B
 - 3881 - CUARTO CICLO - min: 11 U.C.B
 - 2335 - QUINTO CICLO - min: 7 U.C.B
 - 3470 - TECNICAS DE AT. COMUNITARIA - min: 1 U.C.B

Títulos/Certificados

- Título total
 - LICENCIADO EN PSICOLOGIA

Volver

Figura 9

Seleccionando “Sistema de previaturas” le permitirá consultar el sistema de previaturas del plan y los datos de una previatura de un sistema de previatura del plan o ciclo.

Previaturas

1988 - LICENCIATURA EN PSICOLOGIA

Nombre	Tipo	
<input type="text"/>		
PG017 - ABORD.CLIN. CON ADOLESCENTES	Curso	Ver más
150AC - ABORDAJE CLIN EN CENTRO DE RECLUSION FEM	Curso	Ver más
140AM - ABORDAJE CLÍNICO BARRIO URUGUAY - SALTO	Curso	Ver más
OG600 - ABORDAJE DIAGNOSTICO DESDE LA PERSP...	Curso	Ver más
PG020 - ABORDAJES EN LA DISCAPACIDAD	Curso	Ver más
PI018 - ABORDAJES EN LA DISCAPACIDAD	Curso	Ver más
OG601 - ABUSO SEXUAL E INCESTO...	Curso	Ver más
150MG - ACCIDENTES DE TRABAJO-HOSPITAL CLÍNICAS	Curso	Ver más
140DE - ACOMPAÑAMIENTO EN CONS.JURIDICOS	Curso	Ver más
150AK - ACOMPAÑAMIENTO PSICOTERAPEUTICO PORTAL	Curso	Ver más
OI600 - ACTING-OUT Y PASAJE AL ACTO	Curso	Ver más
OI320 - ACTUALIZACION EN TECNICAS DE DIAGNOSTICO	Curso	Ver más
6617 - ADOLESC.DERECHOS CIVILES, POL., SEXUALES	Curso	Ver más
6441 - ADOLESCENCIA-S TRANSFORMACIONES Y ...	Curso	Ver más
OI013 - ADOLESCENCIA AUTONOMIA PROGRESIVA Y EJER	Curso	Ver más
1400O - ADOLESCENTES URUGUAYOS HOY	Curso	Ver más
150O - ADOLESCENTES URUGUAYOS HOY	Curso	Ver más
OI601 - AGENCIAMIENTO DE LA GRUPALIDAD	Curso	Ver más
OG628 - AGENCIAMIENTOS DE LA GRUPALIDAD	Curso	Ver más
145A - ANTROPOLOGIA BASICO	Curso	Ver más
<div> (1 de 29) <div> 1 2 3 4 5 6 7 8 9 10 </div> </div>		
<div>Volver</div>		

Figura 10

Si la carrera/plan cuenta con un *único sistema de previaturas* despliega la lista de previaturas pertenecientes al Sistema de Previaturas seleccionado. La lista está ordenada alfabéticamente por nombre y código en servicio de la materia. Permite filtrarlas por Nombre o Código en servicio de materia.

Se muestran los siguientes datos:

- Nombre de la materia (Código y Nombre)
- Tipo de instancia de aprendizaje (Curso, Examen, etc)
- Ver más, que permite consultar los datos de la previatura.

Si al filtrar por nombre o código no existieran materias para la búsqueda, el sistema muestra el mensaje: "No existen materias en el plan con el filtro ingresado".

menú ayuda SGAE UdelaR cuenta

UNIVERSIDAD DE LA REPÚBLICA - SISTEMA DE GESTIÓN ADMINISTRATIVA DE LA ENSEÑANZA

Previaturas

1988 - LICENCIATURA EN PSICOLOGIA

Nombre	Tipo
No existen materias en el plan con el filtro ingresado	

(1 de 1) < << 1 >> >

Volver

Figura 11

Si la carrera/plan tiene *más de un sistema de previaturas* muestra para cada sistema:

- Fecha
- Descripción

Haciendo clic en “Ver más” podrá ver los datos del sistema que desea consultar. Al igual que para aquellos planes que cuentan con un solo sistema de previaturas, le mostrará una lista ordenada alfabéticamente por nombre y código en servicio de la materia la cual podrá filtrar por Nombre o Código.

menú ayuda SGAE UdelaR cuenta

UNIVERSIDAD DE LA REPÚBLICA - SISTEMA DE GESTIÓN ADMINISTRATIVA DE LA ENSEÑANZA

Previaturas

2013 - LICENCIATURA EN PSICOLOGIA

Sistemas de previatura		
Fecha	Descripción	
01/08/2017	SISTEMA PREVIATURAS LIC PSICO	Ver más
01/01/2013	PREVIATURAS PLAN 2013	Ver más

Volver

Figura 12

Si el usuario selecciona una previatura a consultar le mostrará:

- Carrera/plan a la que pertenece la previatura
- Condiciones a cumplir para realizar la instancia de la materia seleccionada, de la que se mostrará: Tipo de instancia – Servicio – Código – Nombre.

Previaturas

2013 - LICENCIATURA EN PSICOLOGIA

Condiciones a cumplir para realizar el Curso de la U.C.B. - PSICO - 617E - ARTICULACION DE SABERES III

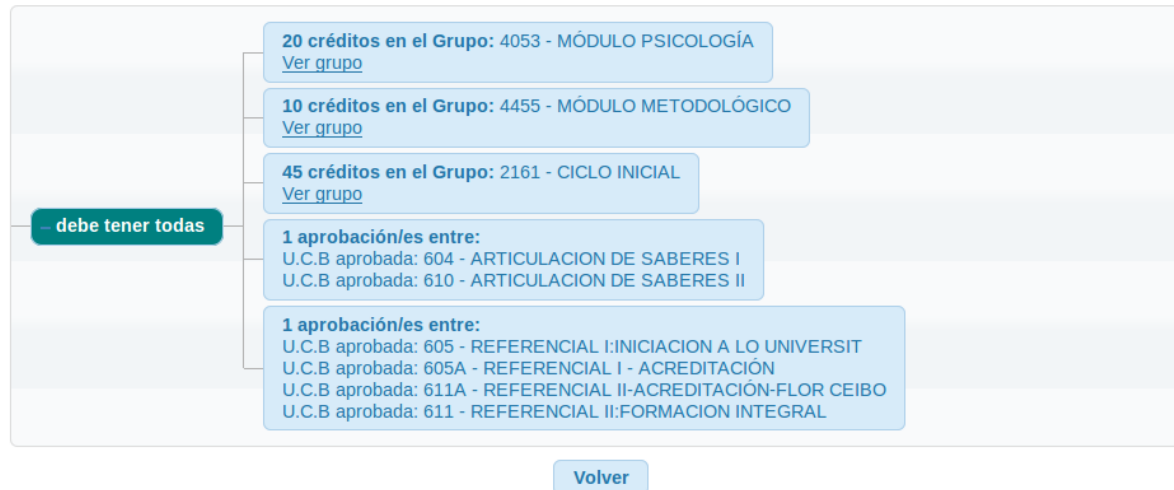


Figura 13

Como se aprecia en pantalla, el sistema despliega los datos de la previatura seleccionada incluyendo la manera que está agrupada y las condiciones que debe cumplir en cada agrupación.

La forma en que se *agrupan* las condiciones atómicas Y, O y NO, es de la siguiente manera:

- Y: debe tener todas
- O: debe tener alguna
- NO: no debe tener

Tomamos como ejemplo la previatura del Curso de la materia TEORÍA DE LOS LENGUAJES de la Carrera/plan 1997 – INGENIERÍA EN COMPUTACIÓN:

Previaturas

1997 - INGENIERIA EN COMPUTACION

Condiciones a cumplir para realizar el Curso de la U.C.B. - FING - 1325 - TEORIA DE LENGUAJES

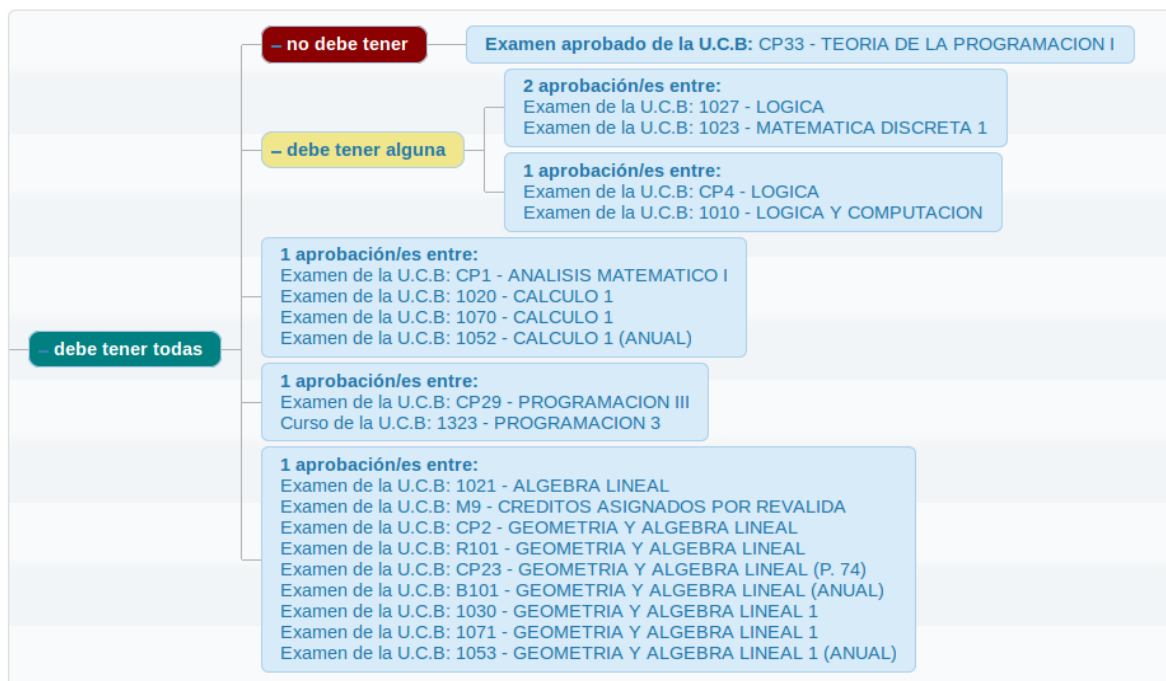


Figura 14

Para este caso debe cumplir con todas las condiciones que allí se muestran, estas son:

Debe tener todas:

- *NO* debe tener el Examen aprobado de la U.C.B CP33
- Tener aprobado el Examen de la U.C.B 1027 y el de la U.C.B 1023 Ó el Examen de la U.C.B CP4 o el examen de la U.C.B 1010.
- *1 aprobaci3n* de Examen de alguna de las U.C.B: CP1, 1020, 1070 ó 1052.
- El Examen de la U.C.B CP29 Ó el Curso aprobado de la U.C.B 1323.
- *1 aprobaci3n* de Examen de alguna de las materias: 1021, M9, CP2, R101, CP23, B101, 1030, 1071 o 1053.

Para cada condici3n at3mica se muestra como est3 conformada y la manera en que se agrupan las mismas, adem3s se muestra el tipo de la condici3n y los elementos sobre los que se aplica.

Condiciones:

- Inscripci3n Instancia Aprendizaje: se muestra la instancia a la cu3l debe estar inscripto el estudiante (Curso, Examen, etc.), el c3digo de la materia y el nombre de la misma.

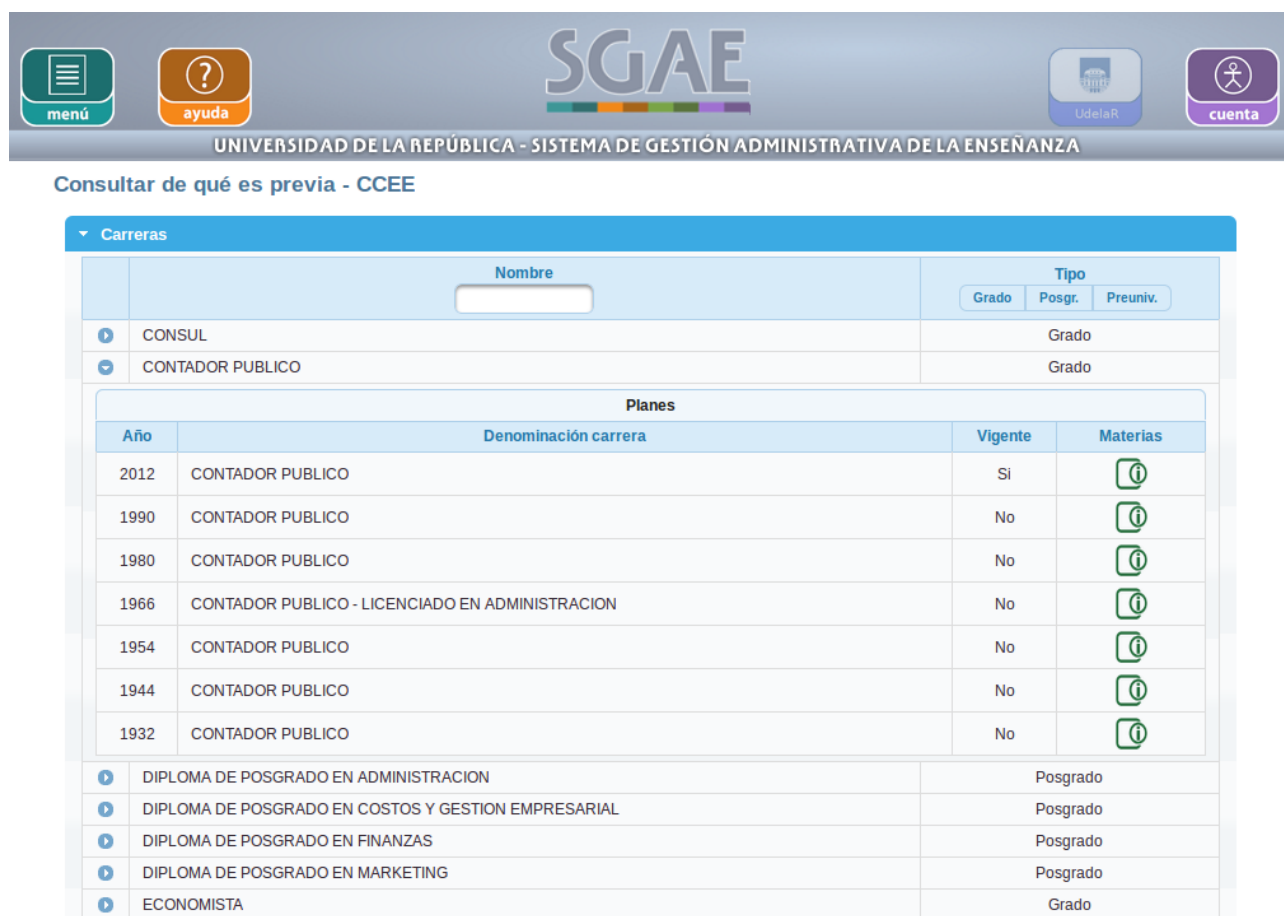
- Cantidad Aprobación Ciclo: el sistema muestra cuántas aprobaciones debe tener, código y nombre del ciclo.
- Materia aprobada (U.C.B aprobada): se muestra el código y nombre de la materia.
- Créditos Grupo: se muestra cuántos créditos se necesitan del grupo, el código del mismo y su nombre. Aparece la opción de ver la composición del grupo entrando en “Ver más”.
- Créditos Plan: se muestra la cantidad de créditos necesarios del plan, el plan (año) y la denominación de la Carrera.
- Cantidad Aprobación Grupo: se muestra si aplica sobre materias y créditos reválidas, instancias o un grupo.
 1. Si la condición se aplica sobre un grupo: se muestra la cantidad de aprobaciones que debe tener en el grupo, el código y nombre del grupo. Da la opción de ver la composición del grupo entrando en “Ver grupo”.
 2. Si la condición se aplica sobre un conjunto de materias: se muestra la cantidad de aprobaciones necesarias, código y nombre de materia.
 3. Si la condición se aplica sobre instancias: se muestra la cantidad de aprobaciones que necesita para aprobar la condición, tipo de instancia, código y nombre de la materia.
- Créditos Ciclo: el sistema muestra cuántos créditos se necesitan, código y nombre del ciclo.
- Cantidad Aprobación Perfil: se visualiza cuántas aprobaciones en el perfil son necesarias y el nombre del mismo.
- Créditos Perfil: se muestran cuántos créditos del perfil son necesarios y el nombre del mismo.
- Título Total: se muestra el nombre del título total.
- Título Parcial: se muestra el el nombre del título parcial.
- Instancia Aprobada: se muestra el tipo de instancia, código y nombre de la materia en el servicio. Ejemplo: Curso aprobado de la Materia: 1535 - TALLER DE SISTEMAS OPERATIVOS.
- Actividad instancia: se muestra el tipo de actividad (curso, examen, etc) aprobado/reprobado en la U.C.B, Código y Nombre de la Materia.

3 - CONSULTAR DE QUÉ ES PREVIA

Permite consultar las previaturas que contienen condiciones sobre la materia y pertenecen a un sistema de previaturas de un plan cuya carrera o CIO es administrada/o por el servicio o a un sistema de previaturas de un ciclo administrado por el servicio.

El usuario puede acceder a la funcionalidad entrando desde Menú > Consultar de qué es previa, donde le aparecerán listadas todas las áreas, y dentro de ellas los Servicios (Facultades). Deberá elegir el Servicio donde se encuentre la Carrera/plan a la que le quiere consultar de qué es previa una materia.

Si el estudiante está logueado en el sistema sólo le listará la/s Área/s, Servicio/s y Carrera/s a los cuales está inscripto.



UNIVERSIDAD DE LA REPÚBLICA - SISTEMA DE GESTIÓN ADMINISTRATIVA DE LA ENSEÑANZA

Consultar de qué es previa - CCEE

▼ Carreras





Nombre		Tipo		
		Grado	Posgr.	Preuniv.
▶	CONSUL	Grado		
▼	CONTADOR PUBLICO	Grado		
Planes				
Año	Denominación carrera	Vigente	Materias	
2012	CONTADOR PUBLICO	Si		
1990	CONTADOR PUBLICO	No		
1980	CONTADOR PUBLICO	No		
1966	CONTADOR PUBLICO - LICENCIADO EN ADMINISTRACION	No		
1954	CONTADOR PUBLICO	No		
1944	CONTADOR PUBLICO	No		
1932	CONTADOR PUBLICO	No		
▶	DIPLOMA DE POSGRADO EN ADMINISTRACION	Posgrado		
▶	DIPLOMA DE POSGRADO EN COSTOS Y GESTION EMPRESARIAL	Posgrado		
▶	DIPLOMA DE POSGRADO EN FINANZAS	Posgrado		
▶	DIPLOMA DE POSGRADO EN MARKETING	Posgrado		
▶	ECONOMISTA	Grado		

Figura 15

Dentro de las carreras o CIOs seleccionados se muestran sus planes: nombre, si es vigente o no y año del mismo (ordenados en forma decreciente).

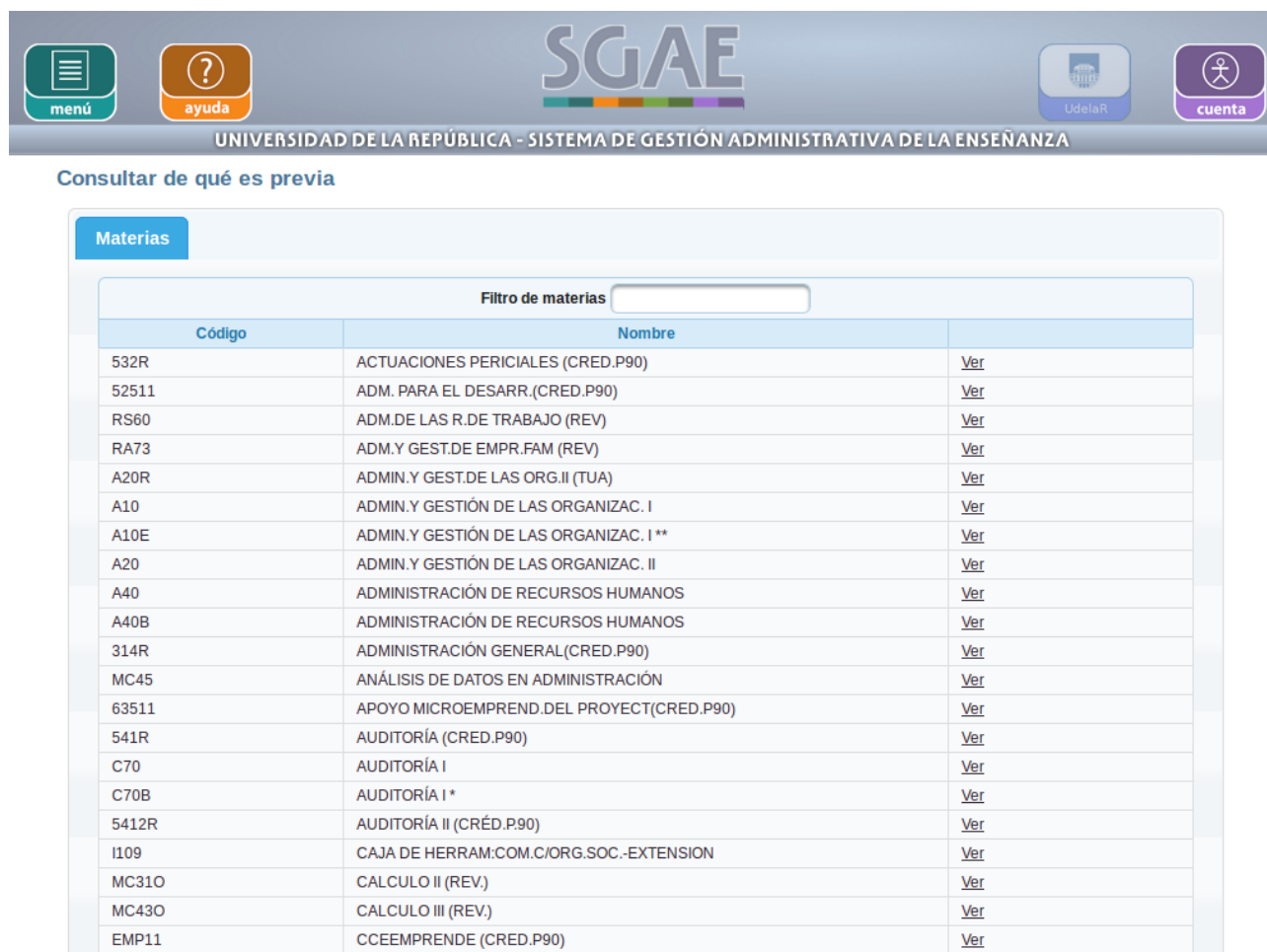
El usuario deberá seleccionar un plan y hacer clic en el icono “Ver más datos”



En la siguiente pantalla el sistema lista todas las materias de la carrera/plan, diferenciadas por Código y Nombre y brinda la posibilidad de filtrar una materia por su Nombre o Código. Si el Código o Nombre no existe el sistema mostrará el mensaje: “No hay

materias”.

Para ver la información de que es previa la materia debe seleccionar “Ver”.



The screenshot shows the SGAE (Sistema de Gestión Administrativa de la Enseñanza) interface. At the top, there is a header with the SGAE logo and navigation icons for 'menú', 'ayuda', 'UdeLaR', and 'cuenta'. Below the header, a link 'Consultar de qué es previa' is visible. The main content area is titled 'Materias' and contains a table with a search filter 'Filtro de materias'. The table lists various subjects with their codes and names, and a 'Ver' link for each.

Código	Nombre	
532R	ACTUACIONES PERICIALES (CRED.P90)	Ver
52511	ADM. PARA EL DESARR.(CRED.P90)	Ver
RS60	ADM.DE LAS R.DE TRABAJO (REV)	Ver
RA73	ADM.Y GEST.DE EMPR.FAM (REV)	Ver
A20R	ADMIN.Y GEST.DE LAS ORG.II (TUA)	Ver
A10	ADMIN.Y GESTIÓN DE LAS ORGANIZAC. I	Ver
A10E	ADMIN.Y GESTIÓN DE LAS ORGANIZAC. I **	Ver
A20	ADMIN.Y GESTIÓN DE LAS ORGANIZAC. II	Ver
A40	ADMINISTRACIÓN DE RECURSOS HUMANOS	Ver
A40B	ADMINISTRACIÓN DE RECURSOS HUMANOS	Ver
314R	ADMINISTRACIÓN GENERAL (CRED.P90)	Ver
MC45	ANÁLISIS DE DATOS EN ADMINISTRACIÓN	Ver
63511	APOYO MICROEMPRESA.DEL PROYECTO(CRED.P90)	Ver
541R	AUDITORÍA (CRED.P90)	Ver
C70	AUDITORÍA I	Ver
C70B	AUDITORÍA I *	Ver
5412R	AUDITORÍA II (CRÉD.P90)	Ver
I109	CAJA DE HERRAM.COM.C/ORG.SOC.-EXTENSION	Ver
MC310	CALCULO II (REV.)	Ver
MC430	CALCULO III (REV.)	Ver
EMP11	CCEMPRENDE (CRED.P90)	Ver

Figura 16

Cuando el usuario selecciona “Ver”, lo lleva a otra pantalla donde se muestran los siguientes datos de la materia seleccionada:

- Código de la materia.
- Nombre.
- Créditos.
- Si la materia es Vigente: Sí o No.

Abajo se muestra/an el/los nombre/s del servicio o servicios de donde la materia es previa (servicios que la tengan incluida en algún sistema de previaturas).

Consultar de qué es previa

Materia seleccionada

Código: A40

Nombre: ADMINISTRACIÓN DE RECURSOS HUMANOS

Créditos: 10

Vigente: Sí

FACULTAD DE CIENCIAS ECONÓMICAS

Previaturas de planes de carreras

[Volver](#)

Figura 17

De las Previaturas de planes de carreras donde se encuentra la materia se muestra:

- Plan: Año y Denominación
- Sistema de previaturas: Fecha y Descripción
- Previaturas: Tipo de instancia de aprendizaje (Examen, Curso, etc.) y Materia (código y nombre)

Materia seleccionada						
Código: A40						
Nombre: ADMINISTRACIÓN DE RECURSOS HUMANOS						
Créditos: 10						
Vigente: Sí						
FACULTAD DE CIENCIAS ECONÓMICAS						
Previaturas de planes de carreras						
Plan		Sistema de previaturas		Previaturas		
Año	Denominación	Fecha	Descripción	Tipo	Materia	
2014	TECNICO EN ADMINISTRACION	01/01/2014	TÉC. EN ADM. I	Examen	A70-COMPORTAMIENTO ORGANIZACIONAL	Ver
				Curso	A70-COMPORTAMIENTO ORGANIZACIONAL	Ver
2012	LICENCIATURA EN ADMINISTRACION	01/01/2012	LIC. EN ADM. I	Curso	A66-GESTIÓN DE PROYECTOS	Ver
				Examen	A74-NEGOCIACIÓN	Ver
				Curso	A64-TALLER DE SELECC. Y CAPACIT. DE PERSONAL	Ver
				Examen	A70-COMPORTAMIENTO ORGANIZACIONAL	Ver
				Curso	A85-TALLER DE GESTION DE CARGOS Y REMUNERACIONES	Ver
				Curso	A70-COMPORTAMIENTO ORGANIZACIONAL	Ver
				Examen	A66-GESTIÓN DE PROYECTOS	Ver
				Curso	A74-NEGOCIACIÓN	Ver
				Examen	A64-TALLER DE SELECC. Y CAPACIT. DE PERSONAL	Ver
				Curso	I113-EFI: COOPERATIVAS DE VIVIENDA-UERM	Ver

Figura 18

Si el usuario selecciona “Ver” en una de las instancias que se listan, podrá ver de qué es previa la materia seleccionada en dicha instancia.

En pantalla se muestra en un recuadro los datos de la materia seleccionada: Código, Nombre, Créditos, si es Vigente o no. En otro recuadro de qué es previatura (“Previatura de”) donde muestra el Código y Nombre de la materia de la cuál es previa.

menú ayuda SGAE UdelaR cuenta

UNIVERSIDAD DE LA REPÚBLICA - SISTEMA DE GESTIÓN ADMINISTRATIVA DE LA ENSEÑANZA

Consultar de qué es previa

Materia seleccionada

Código: A40
Nombre: ADMINISTRACIÓN DE RECURSOS HUMANOS
Créditos: 10
Vigente: Sí

Previatura de

Código: A70
Tipo: Curso
Nombre: COMPORTAMIENTO ORGANIZACIONAL

Se deben cumplir todas

Volver

Figura 19

Permite consultar la previatura de la materia de la cual es previa la materia seleccionada. Para ellos deberá hacer clic en el “+” de la agrupación para desplegarla. De la misma forma si tuviese más condiciones dentro de la condición principal.

Consultar de qué es previa

Materia seleccionada
Código: A40
Nombre: ADMINISTRACIÓN DE RECURSOS HUMANOS
Créditos: 10
Vigente: Sí

Previatura de
Código: A70
Tipo: Curso
Nombre: COMPORTAMIENTO ORGANIZACIONAL

– Se deben cumplir todas

– Se debe cumplir alguna

– Se debe cumplir alguna

Materia aprobada - Materia: A40B - ADMINISTRACIÓN DE RECURSOS HUMANOS
Materia aprobada - Materia: A40 - ADMINISTRACIÓN DE RECURSOS HUMANOS
Materia aprobada - Materia: 312A - ADMINISTRACIÓN DE RECURSOS HUMANOS
Materia aprobada - Materia: 214 - ORGANIZACIÓN Y MÉTODOS ADMINISTRATIVOS
Materia aprobada - Materia: 214E - ORGANIZACIÓN Y MÉTODOS ADMINISTRATIVOS/E
Materia aprobada - Materia: RA30 - PROCESOS Y SISTEMAS DE LA INFORMACIÓN (R)
Materia aprobada - Materia: A30 - PROCESOS Y SISTEMAS DE LA INFORMACIÓN

[Volver](#)

Figura 20

Si se seleccionara una materia que no es previa de ninguna otra, el sistema muestra el mensaje: “La materia no integra ninguna previatura”.

Consultar de qué es previa

Materia seleccionada
Código: S21
Nombre: CIENCIA POLÍTICA
Créditos: 10
Vigente: Sí

La materia no integra ninguna previatura

[Volver](#)

Figura 21

4 – DATOS PERSONALES

La funcionalidad permite al estudiante ver sus datos personales, inscripciones, sanciones y modificar determinados datos de contacto.



Figura 22

Se muestran los siguientes datos del usuario:


- ***datos personales***
 - documento de identidad
 - nombre
 - primer apellido
 - segundo apellido
- ***datos de contacto***
 - domicilio
 - teléfono
 - celular
 - e-mail
- ***opciones de escolaridad***
 - consentimiento de verificación de escolaridad por terceros

Se permite modificar el domicilio, teléfono, celular y consentimiento de verificación de escolaridad por terceros. El domicilio y el consentimiento de verificación son datos obligatorios.

Se ofrece la posibilidad de consultar:

- inscripciones a carrera, ciclo, CIO, perfil
 - si la inscripción cuenta con egreso se muestran los datos del mismo también
 - sanciones






Datos personales	
Documento	2888996 - 9
Nombre	NICOLAS
Apellidos	
Datos de contacto 	
Domicilio	COLONIA 2520/1104
Teléfono	---
Celular	099123456
E-Mail	---
Opciones escolaridad 	
Consentimiento de verificación de escolaridad por terceros: Sí	
Inscripciones a carrera, ciclo, CIO o perfil. 	
Sanciones 	

Figura 23

Como se puede ver en la figura 23 los campos datos de contacto y opciones escolaridad tienen un lápiz azul que significa que esos datos se pueden editar. Al hacer clic en los mismos se muestran los campos para editar.

Datos personales	
Documento	2888996 - 9
Nombre	NICOLAS
Apellidos	
Datos de contacto  	
Domicilio *	COLONIA 2520/1104
Teléfono	---
Celular	099123456
E-Mail	---
Opciones escolaridad  	
Consentimiento de verificación de escolaridad por terceros: <input checked="" type="radio"/> Sí <input type="radio"/> No	
Inscripciones a carrera, ciclo, CIO o perfil. 	
Sanciones 	

Figura 24

Luego de hacer las modificaciones necesarias se confirma haciendo clic en el botón con el icono verde y los cambios(domicilio) quedan realizados como se puede ver en la figura 25.





Datos personales	
Documento	2888996 - 9
Nombre	NICOLAS
Apellidos	
Datos de contacto 	
Domicilio	18 DE JULIO 2321
Teléfono	24111111
Celular	099123456
E-Mail	---
Opciones escolaridad 	
Consentimiento de verificación de escolaridad por terceros: <input checked="" type="radio"/> Sí	
Inscripciones a carrera, ciclo, CIO o perfil. 	
Sanciones 	

Figura 25

5 - CONSULTAR SANCIONES

Permite consultar las sanciones de los estudiantes, previamente el estudiante debe estar logueado en el sistema.

Ofrece la funcionalidad indicada. Listando todas las sanciones que el estudiante pueda tener, ordenadas por la fecha de inicio de la sanción de mayor a menor. En caso de no poseer ninguna sanción despliega un mensaje informándolo.



Figura 26

Los tipos de sanciones que puede consultar el estudiante son los siguientes:

- Sanción Udelar
- Sanción Servicio
- Sanción Carrera
- Sanción CIO
- Sanción Ciclo
- Sanción Materia Código y nombre de la Materia y la fecha de fin.
- Sanción Instancia Fecha
- Sanción Instancia Periodos

Además de cada sanción en particular se muestra la siguiente información:

- Descripción.
- Fecha de Inicio.
- Fecha de Fin
- Nombre de causa.

- Descripción
- Servicio: nombre del Servicio.

Consultar sanciones Mar Saracucci Balli

Sanciones servicio

Fecha inicio	Fecha fin	Nombre causa	Descripción	Servicio
11/09/2017		BIBLIOTECA	---	FDER

Sanciones carrera

Fecha inicio	Fecha fin	Nombre causa	Descripción	Carrera	Servicio
11/09/2017		APERCIBIMIENTO	---	285 - ABOGACIA	FDER

SeCIU - SGAE - versión 5.3.0

SERVICIO CENTRAL DE INFORMÁTICA

UNIVERSIDAD DE LA REPÚBLICA URUGUAY

Figura 27

Como se puede ver en la figura anterior, la estudiante tiene dos sanciones, una sanción servicio con el motivo biblioteca ingresada por FDER y otra sanción de tipo carrera con la misma fecha de inicio y el motivo apercibimiento, el motivo dependerá de cada servicio y en este caso corresponde a la carrera Abogacía e ingresada por FDER.

6 – ESCOLARIDAD VERIFICABLE

La funcionalidad permite al estudiante al estudiante consultar escolaridades verificables emitidas previamente, las cuales pueden ser escolaridades carreras, ciclos (si no está inscripto a carrera que lo contenga), CIOs o UdelaR. Además permite generar nuevas escolaridades verificables, si el estudiante no sobrepasa el máximo de escolaridades solicitadas por día.

Si el estudiante no tiene habilitada la opción de consentimiento de verificación de escolaridad se muestra una imagen que así lo describe.

menú ayuda SGAE Mi UdelaR cuenta

UNIVERSIDAD DE LA REPÚBLICA - SISTEMA DE GESTIÓN ADMINISTRATIVA DE LA ENSEÑANZA

Escolaridades Nicolas

Usted no tiene habilitada la opción de consentimiento de verificación de escolaridad por terceros, por lo tanto las escolaridades no estarán disponibles para verificar. Para habilitar esta opción haga [clic aquí](#)

▼ **Escolaridades emitidas**

Denominación	Perfil	Tipo	Emisor	Fecha Emisión	Disponible hasta
No existen certificados emitidos para el estudiante.					

(1 de 1) << < > >>

► **Escolaridades pendientes**

Solicitar nueva escolaridad Solicitar nueva escolaridad UdelaR

Figura 28

Esta opción se puede marcar en gestión estudiantil yendo a modificar estudiante en el menú y seleccionando en la pantalla consentimiento de verificación de escolaridad por terceros: Si o No.

En autogestión el estudiante ya logueado puede acceder a Datos personales y allí seleccionar si desea o no el consentimiento de verificación de escolaridad por terceros.

A través del menú de autogestión se puede acceder haciendo clic en Escolaridades.

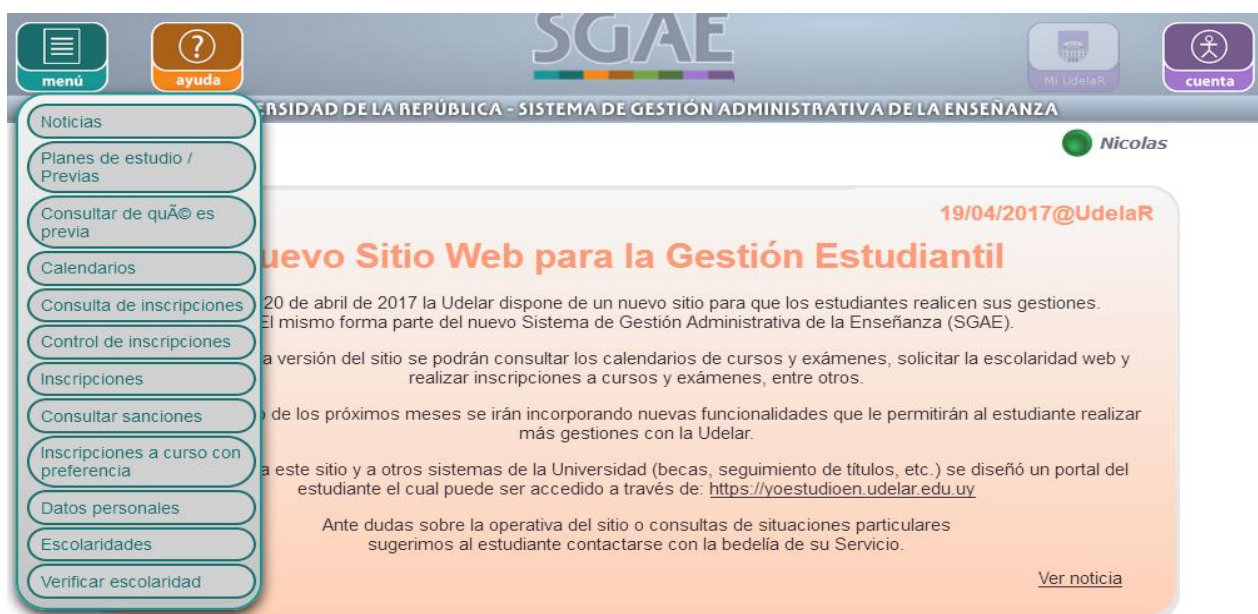


Figura 29

Luego de esto si anteriormente se pidió una escolaridad se puede ver la pantalla de la siguiente manera:



Figura 30

Como se puede ver en la figura 30, en la pantalla se muestra las escolaridades ya emitidas para el estudiante y de cada una muestra:

- plan/perfil, cio o ciclo al que corresponde (mostrando denominación actual de la carrera y año del plan; nombre del perfil; nombre del cio o nombre del ciclo según corresponda); o 'UdelaR' en el caso que corresponda a una escolaridad UdelaR.
- tipo de escolaridad y tipo de resultados (R. Finales o R. Intermedios) si corresponde.
- fecha de emisión

- fecha de validez.

Además de esto se muestra quién fue el emisor de la escolaridad, en este caso Bedelías-FDER significa que fue emitida por gestión en FDER.

Adicionalmente, muestra las escolaridades pendientes de emisión o las escolaridades con error. De cada una muestra:

- plan/perfil, cio o ciclo al que corresponde (mostrando denominación actual de la carrera y año del plan; nombre del perfil; nombre del cio o nombre del ciclo según corresponda);
- tipo de escolaridad y tipo de resultados (R. Finales o R. Intermedios). Para el caso de Udelar muestra el orden, si está agrupada por servicios y si muestra extracurriculares.
- fecha de solicitud
- estado. Puede ser 'Pendiente' o 'Con error', donde en este último se concatena el mensaje que provocó el error.

En la pantalla de la Figura 30 se puede seleccionar: Solicitar Nueva escolaridad Udelar y se desplegará la pantalla siguiente (Figura 31).

Figura 31

La pantalla le permite al estudiante seleccionar las opciones de imprimir la escolaridad Udelar seleccionando si quiere:

- agrupada por servicios o no
- ordenado cronológicamente o alfabéticamente
- mostrar actividades curriculares, extracurriculares o ambas.

Luego de seleccionar las opciones anteriores y hacer clic en Confirmar Solicitud se despliega la pantalla siguiente.

Escolaridades Mar Saracucci Balli

Solicitud de escolaridad enviada con éxito. Quedará disponible en escolaridades emitidas a partir de las próximas 24 horas.

Escolaridades emitidas

Denominación	Perfil	Tipo	Emisor	Fecha Emisión	Disponible hasta	
1989 - NOTARIADO	---	Carrera - R. Finales	Bedelias - FDER	04/09/2017	07/09/2017	

(1 de 1)

Escolaridades pendientes

Denominación	Perfil	Tipo	Emisor	Fecha Solicitud	Estado
UdelaR	---	Cronológico Agrup. servicio Curricular/Ext.	Estudiante	04/09/2017	Pendiente

(1 de 1)

Figura 32

Debajo de escolaridades pendientes se puede ver la escolaridad solicitada recientemente, que estará disponible a partir de las próximas 24 horas.

El estudiante si selecciona en la pantalla de la Imagen 29 o en la pantalla que ha quedado anteriormente Solicitar nueva escolaridad el sistema chequea que el estudiante no haya superado la cantidad máxima de escolaridades solicitadas por día (valor configurable).

Las solicitudes de escolaridad verificables realizadas por los funcionarios de Bedelías no se contabilizan en dicho cálculo diario, solo se toman en cuenta las solicitudes del estudiante solicitadas por la funcionalidad de Autogestión.

Se muestra la pantalla siguiente.

Escolaridades Mar Saracucci Balli

[FDER - FACULTAD DE DERECHO](#)
[PSICO - FACULTAD DE PSICOLOGÍA](#)

[Volver](#)

SeCIU - SGAE - versión 5.2.0

SERVICIO CENTRAL DE INFORMÁTICA

UNIVERSIDAD DE LA REPÚBLICA URUGUAY

Figura 33

Al hacer clic en el servicio se puede ver la pantalla de la siguiente manera:

The screenshot shows the SGAE (Sistema de Gestión Administrativa de la Enseñanza) interface. At the top, there is a header with the SGAE logo and navigation icons for 'menú', 'ayuda', 'Mi UdelAR', and 'cuenta'. Below the header, the text 'UNIVERSIDAD DE LA REPÚBLICA - SISTEMA DE GESTIÓN ADMINISTRATIVA DE LA ENSEÑANZA' is displayed. The main section is titled 'Escolaridades' and shows the user 'Mar Saracucci Balli'. Under 'FDER - FACULTAD DE DERECHO', there is a table of careers with 'ABOGACIA' and 'NOTARIADO' selected. Under 'PSICO - FACULTAD DE PSICOLOGÍA', there is a table with 'DIPLOMATURA EN PSICOGERONTOLOGIA' selected. A 'Volver' button is at the bottom.

Denominación carrera	Año	Seleccionar
ABOGACIA	1989	<input checked="" type="checkbox"/>
NOTARIADO	1989	<input checked="" type="checkbox"/>

Denominación carrera	Año	Seleccionar
DIPLOMATURA EN PSICOGERONTOLOGIA	2011	<input checked="" type="checkbox"/>

Figura 34

Luego se selecciona la escolaridad que se quiere solicitar.

The screenshot shows the SGAE interface for selecting intermediate results. The header is the same as in Figure 34. The main section is titled 'Escolaridades' and shows the user 'Mar Saracucci Balli'. Under 'Opciones de emisión escolaridad', there are two radio buttons: 'Con resultados intermedios' (selected) and 'No'. Below the options, there are 'Volver' and 'Confirmar solicitud' buttons. The footer contains the text 'SeCIU - SGAE - versión 5.2.0' and logos for 'SERVICIO CENTRAL DE INFORMÁTICA' and 'UNIVERSIDAD DE LA REPÚBLICA URUGUAY'.

Con resultados intermedios ☒ Sí
☐ No

Figura 35

En la figura anterior se puede solicitar con resultados intermedios o no y luego de confirmar se muestra la pantalla siguiente.

 Solicitud de escolaridad enviada con éxito. Quedará disponible en escolaridades emitidas a partir de las próximas 24 horas.


Escolaridades emitidas

Denominación	Perfil	Tipo	Emisor	Fecha Emisión	Disponible hasta	
UdelaR	---	Cronológico Agrup. servicio Curricular/Ext.	Estudiante	04/09/2017	07/09/2017	
1989 - NOTARIADO	---	Carrera - R. Finales	Bedelías - FDER	04/09/2017	07/09/2017	

(1 de 1) 

Escolaridades pendientes

Denominación	Perfil	Tipo	Emisor	Fecha Solicitud	Estado
1989 - ABOGACIA	---	Carrera - R. Intermedios	Estudiante	04/09/2017	Pendiente

(1 de 1) 

Solicitar nueva escolaridad

Solicitar nueva escolaridad UdelaR

Figura 36

Como se puede ver en este caso la escolaridad de Abogacía Plan 1989 ya ha sido emitida con estado pendiente y estará disponible dentro de las próximas 24 horas.

7 – VERIFICAR ESCOLARIDAD

El sistema permite verificar la escolaridad de un estudiante por terceros, mediante el ingreso de un código de verificación.

Cuando se solicita una escolaridad validable, ya sea en la ventanilla de la bedelía o por autogestión (Si el estudiante tiene habilitada la opción de “consentimiento de verificación de escolaridad por terceros”), se genera un archivo de lectura (pdf) con los datos de la escolaridad correspondientes al código ingresado.

Para verificar la escolaridad se debe ingresar al siguiente link:
<https://yoestudioen.udelar.edu.uy/verificar>

A modo de ejemplo, la estudiante 2896718-3 ha solicitado en bedelías una escolaridad verificable, por lo tanto se le ha entregado un pdf que en la última hoja tiene un código de verificación impreso del tipo: **SGAE-ESCP-TROQSIXQ** y tiene una fecha válida hasta de 2 meses, luego se debe solicitar nuevamente la escolaridad para ser validada.

Por lo tanto ingresando al link e ingresando el código podremos ver impresa la escolaridad.

El estudiante con la escolaridad verificable impresa puede proporcionar el código que se muestra en la hoja final para que sea verificada por terceros.

Código de verificación: SGAE-ESCP-423ERF7X Válido hasta: 02/10/2017
Verificar en: <https://sgaweb-test.seciu.edu.uy/verificar>

REFERENCIAS

Escala de Notas: Mínima Nota: 0 Mínima Note Aprobación: 3 Máxima Nota: 12
Generación de Actividades: Cambio de Plan (*CP), Reválida (*R), No Acumula (*NA)

Página 2 de 2

Figura 37


Con el código anterior un tercero puede ingresar a descargar la escolaridad del estudiante, para esto debe ingresar al link mencionado anteriormente o a <https://bedelias.udelar.edu.uy>.

The image shows a screenshot of the UdelaR website. On the left is a vertical sidebar menu with buttons for: Noticias, Planes de estudio / Previas, Consultar de qué es previa, Calendarios, Consulta de inscripciones, Control de inscripciones, Inscripciones, Consultar sanciones, Inscripciones a curso con preferencia, Datos personales, Escolaridades, and Verificar escolaridad. The main content area has a header "UNIVERSIDAD DE LA REPÚBLICA - SISTEMA DE GESTIÓN ADMINISTRATIVA DE LA ENSEÑANZA" and a date "19/04/2017 @UdelaR". The title of the announcement is "Nuevo Sitio Web para la Gestión Estudiantil". The text of the announcement states that as of April 20, 2017, UdelaR has a new website for students to manage their studies, which is part of the new SGAE system. It mentions that the new version will allow consulting course and exam calendars, requesting web-based enrollment, and more. It also notes that new functionalities will be added in the coming months to allow students to perform more management tasks. A link is provided: <https://yoestudioen.udelar.edu.uy>. A footer note suggests contacting the bedellia service for operational doubts. A "Ver noticia" link is at the bottom right.

figura 38

Ingrese el código de verificación

SGAE - ESCP



INGRESE EL TEXTO QUE VE EN LA IMAGEN




Figura 39

Luego de ingresar en código en la pantalla de la Figura 39 y haciendo clic en el icono de descarga del pdf se obtiene la escolaridad.